






Portochipkarte mit Portotarifsoftware 10.2022 in die CENTORMAIL laden

Um die Portotarifsoftware (= Tariftabelle) von der Chipkarte in die Frankiermaschine zu laden, sind folgende Schritte durchzuführen.


Hinweis: Die Masterkarte muss am Anfang des Ladevorgangs in der Frankiermaschine gesteckt bleiben!!!

Neue Portochipkarte bereithalten.

-  Taste **Menu** drücken
-  2x Pfeiltaste ▼ nach unten drücken
-  Im Menü auswählen:
VON KARTE LADEN bestätigen


MASTER-Karte entnehmen und Portochipkarte stecken.

Um den Ladevorgang zu starten:

-  Sicherheitsabfrage mit **JA** bestätigen

Nach erfolgreicher Ladung diverse Display-meldungen mit **ENTER** bestätigen.

Portochipkarte entnehmen und wieder die MASTER-Karte stecken.

-  Taste **Back** drücken.



Sie können schon vor dem 01.10.2022 die Portotarifsoftware in Ihre Frankiermaschine laden. Die Frankiermaschine aktiviert dann die neuen Portotarife automatisch beim ersten Mal Einschalten der Maschine, **ab dem 01. Oktober 2022.**

Nach Inkrafttreten der neuen Tariftabelle werden ggf. die Kurzwahlen gelöscht und neu belegt. Eine Anleitung zur Programmierung für nicht belegte Kurzwahlen finden Sie in der Bedienungsanleitung ab der Seite 108.

Benötigen Sie Hilfe?
Rufen Sie 01 / 361 95 18 - 22 oder 23